

販売店や工事店経由のお申込みのお客様向け

製品保証登録システム（会員サイト） 操作マニュアル

①

<目次>

	ページ
0. 概要	2
1. 会員登録	3
2. 保証書発行のお申し込み	6
3. 保証書のダウンロード	8
4. 会員情報の変更、パスワードの変更	9
4-1. 会員情報の変更	9
4-2. パスワードの変更	10
4-3. パスワードを忘れてしまった場合	10
5. 退会について	12

東芝ライテック株式会社

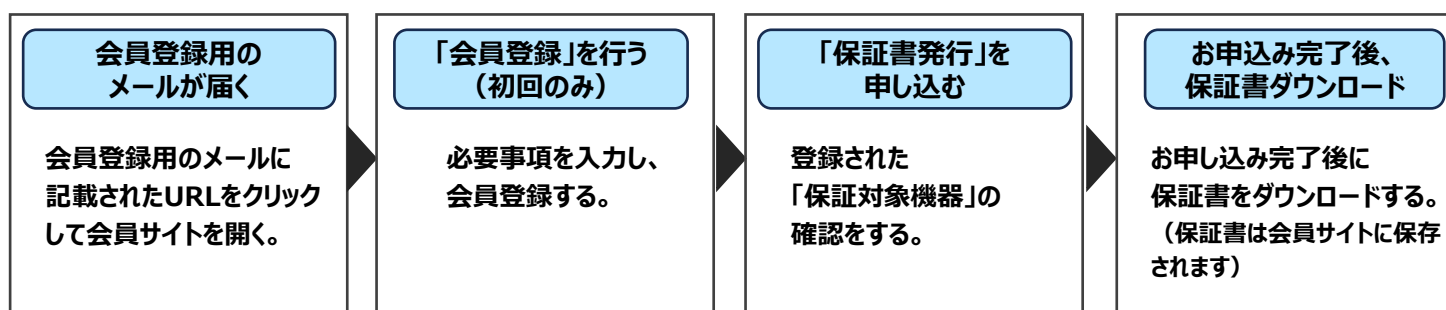
0. 概要

本マニュアルは、販売店や工事店経由で、東芝ライテック株式会社（以下、当社）に「保証書」の発行をお申し込みされ、お客様が「製品保証登録システム（以下、会員サイト）」に「会員登録」を行い、「保証書」をダウンロードするまでの操作方法を説明するものです。



本システムのご利用には、事前に販売店や工事店などから、当社の営業担当に「延長保証サービス」へのお申し込みが必要です。

<「会員登録」から「保証書のダウンロード」までの主な流れ>



<メール受信許可設定のお願い>



「会員サイト」から「お申し込み案内」などのメールが届きます。
メールアドレス「TLT-noreply@ml.toshiba.co.jp」のメール受信許可設定をお願いします。

1. 会員登録

会員サイトに必要事項を入力して、会員登録します。
会員登録は、初回のみとなります。

(1) 会員サイトを開く。

「当社」あるいは「販売店や工事店」から、「会員登録用URL」が記載されたメールが届きますので、その【URL】をクリックしてください。

メールアドレスご確認 ご入力

(2) メールアドレス（会員ID）を登録する。

【URL】をクリックすると、「メールアドレスご確認入力」画面が開きます。

「物件名」を確認して間違いなければメールアドレスを入力し【確認】ボタンを押してください。

会員サイトのお客様の「会員ID（メールアドレス）」

お客様がメールを受信できるメールアドレスでご登録ください。

すでに会員登録が済んでいるお客様は、
「会員ID（メールアドレス）」を入力ください。

メールアドレスご確認 ご確認

(3) 「メールアドレス」に間違いがないことを確認して、【登録】ボタンを押す。

すでに会員登録済の方も、メールアドレスを入力して
【登録】ボタンを押してください。

メールアドレスご確認 完了

お客様のメールアドレスに「会員登録URLのご案内」の
メールが送信されたことが記載されています。

会員登録URLのご案内

(4) 登録されたメールアドレスに「会員登録URLのご案内」のメールが届く。

「TLT-noreply@ml.toshiba.co.jp」から
メールが届きますので、「メール受信許可設定」を
お願いします。
(会員登録済の方にも、メールが届きます)

(5) 届いたメールの「会員登録申込用URL」の【リンク】を【クリック】する。

すでに会員登録済の方も、【リンク】を【クリック】してください。

(6) 会員サイトの「会員登録 規約同意」を確認し、同意する。

会員サイトを利用するにあたっての「利用規約」が表示されます。

利用規約の内容を最後までお読みいただき、同意される場合は、「利用規約を確認しました」に【チェック】を入れてください。

その後【同意する】ボタンを押してください。

製品保証登録システム

会員登録 規約同意

会員登録を行うには利用規約への同意が必要です。
以下の利用規約を確認し、同意いただける場合は「利用規約を確認しました」をチェックして「同意する」ボタンを押してください。

利用規約

■利用規約

第1条（総則）
本規約は、東芝ライテック株式会社（以下、「当社」といいます）の「製品保証登録システム」（以下、「本システム」といいます）の利用条件を定めるものです。第2条で規定する登録会員が利用することについての一切に適用されます。

第2条（登録会員）
1. 登録会員とは、所定の手続きに従って本システムへの利用登録を申し込み、当社が承認することによって、利用登録が完了された方をさします。
2. 当社は、利用登録の申込者の以下の事由があると判断した場合、利用登録の申し込みを承認しないことがあり、その理由については一切の開示義務を負わないものとします。
(利用登録の拒否) 1. 2. 3. 4. 5. 6. 7. 8. 9. 10. 11. 12. 13. 14. 15. 16. 17. 18. 19. 20. 21. 22. 23. 24. 25. 26. 27. 28. 29. 30. 31. 32. 33. 34. 35. 36. 37. 38. 39. 40. 41. 42. 43. 44. 45. 46. 47. 48. 49. 50. 51. 52. 53. 54. 55. 56. 57. 58. 59. 60. 61. 62. 63. 64. 65. 66. 67. 68. 69. 70. 71. 72. 73. 74. 75. 76. 77. 78. 79. 80. 81. 82. 83. 84. 85. 86. 87. 88. 89. 90. 91. 92. 93. 94. 95. 96. 97. 98. 99. 100. 101. 102. 103. 104. 105. 106. 107. 108. 109. 110. 111. 112. 113. 114. 115. 116. 117. 118. 119. 120. 121. 122. 123. 124. 125. 126. 127. 128. 129. 130. 131. 132. 133. 134. 135. 136. 137. 138. 139. 140. 141. 142. 143. 144. 145. 146. 147. 148. 149. 150. 151. 152. 153. 154. 155. 156. 157. 158. 159. 160. 161. 162. 163. 164. 165. 166. 167. 168. 169. 170. 171. 172. 173. 174. 175. 176. 177. 178. 179. 180. 181. 182. 183. 184. 185. 186. 187. 188. 189. 190. 191. 192. 193. 194. 195. 196. 197. 198. 199. 200. 201. 202. 203. 204. 205. 206. 207. 208. 209. 210. 211. 212. 213. 214. 215. 216. 217. 218. 219. 220. 221. 222. 223. 224. 225. 226. 227. 228. 229. 230. 231. 232. 233. 234. 235. 236. 237. 238. 239. 240. 241. 242. 243. 244. 245. 246. 247. 248. 249. 250. 251. 252. 253. 254. 255. 256. 257. 258. 259. 260. 261. 262. 263. 264. 265. 266. 267. 268. 269. 270. 271. 272. 273. 274. 275. 276. 277. 278. 279. 280. 281. 282. 283. 284. 285. 286. 287. 288. 289. 290. 291. 292. 293. 294. 295. 296. 297. 298. 299. 300. 301. 302. 303. 304. 305. 306. 307. 308. 309. 310. 311. 312. 313. 314. 315. 316. 317. 318. 319. 320. 321. 322. 323. 324. 325. 326. 327. 328. 329. 330. 331. 332. 333. 334. 335. 336. 337. 338. 339. 340. 341. 342. 343. 344. 345. 346. 347. 348. 349. 350. 351. 352. 353. 354. 355. 356. 357. 358. 359. 360. 361. 362. 363. 364. 365. 366. 367. 368. 369. 370. 371. 372. 373. 374. 375. 376. 377. 378. 379. 380. 381. 382. 383. 384. 385. 386. 387. 388. 389. 390. 391. 392. 393. 394. 395. 396. 397. 398. 399. 400. 401. 402. 403. 404. 405. 406. 407. 408. 409. 410. 411. 412. 413. 414. 415. 416. 417. 418. 419. 420. 421. 422. 423. 424. 425. 426. 427. 428. 429. 430. 431. 432. 433. 434. 435. 436. 437. 438. 439. 440. 441. 442. 443. 444. 445. 446. 447. 448. 449. 450. 451. 452. 453. 454. 455. 456. 457. 458. 459. 460. 461. 462. 463. 464. 465. 466. 467. 468. 469. 470. 471. 472. 473. 474. 475. 476. 477. 478. 479. 480. 481. 482. 483. 484. 485. 486. 487. 488. 489. 490. 491. 492. 493. 494. 495. 496. 497. 498. 499. 500. 501. 502. 503. 504. 505. 506. 507. 508. 509. 510. 511. 512. 513. 514. 515. 516. 517. 518. 519. 520. 521. 522. 523. 524. 525. 526. 527. 528. 529. 530. 531. 532. 533. 534. 535. 536. 537. 538. 539. 540. 541. 542. 543. 544. 545. 546. 547. 548. 549. 550. 551. 552. 553. 554. 555. 556. 557. 558. 559. 560. 561. 562. 563. 564. 565. 566. 567. 568. 569. 570. 571. 572. 573. 574. 575. 576. 577. 578. 579. 580. 581. 582. 583. 584. 585. 586. 587. 588. 589. 590. 591. 592. 593. 594. 595. 596. 597. 598. 599. 600. 601. 602. 603. 604. 605. 606. 607. 608. 609. 610. 611. 612. 613. 614. 615. 616. 617. 618. 619. 620. 621. 622. 623. 624. 625. 626. 627. 628. 629. 630. 631. 632. 633. 634. 635. 636. 637. 638. 639. 640. 641. 642. 643. 644. 645. 646. 647. 648. 649. 650. 651. 652. 653. 654. 655. 656. 657. 658. 659. 660. 661. 662. 663. 664. 665. 666. 667. 668. 669. 670. 671. 672. 673. 674. 675. 676. 677. 678. 679. 680. 681. 682. 683. 684. 685. 686. 687. 688. 689. 690. 691. 692. 693. 694. 695. 696. 697. 698. 699. 700. 701. 702. 703. 704. 705. 706. 707. 708. 709. 710. 711. 712. 713. 714. 715. 716. 717. 718. 719. 720. 721. 722. 723. 724. 725. 726. 727. 728. 729. 730. 731. 732. 733. 734. 735. 736. 737. 738. 739. 740. 741. 742. 743. 744. 745. 746. 747. 748. 749. 750. 751. 752. 753. 754. 755. 756. 757. 758. 759. 760. 761. 762. 763. 764. 765. 766. 767. 768. 769. 770. 771. 772. 773. 774. 775. 776. 777. 778. 779. 780. 781. 782. 783. 784. 785. 786. 787. 788. 789. 790. 791. 792. 793. 794. 795. 796. 797. 798. 799. 800. 801. 802. 803. 804. 805. 806. 807. 808. 809. 810. 811. 812. 813. 814. 815. 816. 817. 818. 819. 820. 821. 822. 823. 824. 825. 826. 827. 828. 829. 830. 831. 832. 833. 834. 835. 836. 837. 838. 839. 840. 841. 842. 843. 844. 845. 846. 847. 848. 849. 850. 851. 852. 853. 854. 855. 856. 857. 858. 859. 860. 861. 862. 863. 864. 865. 866. 867. 868. 869. 870. 871. 872. 873. 874. 875. 876. 877. 878. 879. 880. 881. 882. 883. 884. 885. 886. 887. 888. 889. 890. 891. 892. 893. 894. 895. 896. 897. 898. 899. 900. 901. 902. 903. 904. 905. 906. 907. 908. 909. 910. 911. 912. 913. 914. 915. 916. 917. 918. 919. 920. 921. 922. 923. 924. 925. 926. 927. 928. 929. 930. 931. 932. 933. 934. 935. 936. 937. 938. 939. 940. 941. 942. 943. 944. 945. 946. 947. 948. 949. 950. 951. 952. 953. 954. 955. 956. 957. 958. 959. 960. 961. 962. 963. 964. 965. 966. 967. 968. 969. 970. 971. 972. 973. 974. 975. 976. 977. 978. 979. 980. 981. 982. 983. 984. 985. 986. 987. 988. 989. 990. 991. 992. 993. 994. 995. 996. 997. 998. 999. 1000.

最後までお読みいただけます【チェック】できます

☐ 利用規約を確認しました

同意する

押してください

会員登録お申込み 会員情報ご入力

会員登録が済んでいるお客様

【こちら】を押して、「会員サイト」に【ログイン】してください。

本マニュアルの「2. 保証書発行のお申し込み」
「(5) 保証書発行お申込み 規約同意」に進んでください。

会員登録お申し込み 会員情報ご入力

会員情報を入力し、「確認」ボタンを押してください。

「必須」のマーク●がついている項目には必ずご記入、ご選択ください。

会員登録お申し込み 入力 会員登録お申し込み 確認 会員登録お申し込み 完了

お客様は登録済みです。新規会員登録は不要です。
こちらからログインを行い、「保証書発行お申し込み」処理を行ってください。

ここを押してください

会員登録お申込み 会員情報ご入力

(7) 会員情報を入力する。 (初回のみ)

必要事項を入力して、
【確認】ボタンを押してください。
(初回のための登録となります)

当社に保証書の発行をお申し込みされた場合は、保証書の宛先名は当社にて登録します。

会員登録お申し込み 会員情報ご入力

会員情報を入力し、「確認」ボタンを押してください。

「必須」のマーク●がついている項目には必ずご記入、ご選択ください。

会員登録お申し込み 入力 会員登録お申し込み 確認 会員登録お申し込み 完了

物件番号	2024110002
物件名	XXビルディング新築工事
メールアドレス	●●●●●@●●●●●
●パスワード	●●●●●●●●
●お名前（氏名）	(入力例) 東芝 未来
●ふりがな	(入力例) とうしば みらい
●会社名またはお名前 保証書の宛先となります	(入力例) 東芝株式会社
部署名	(入力例) 営業部
所在地（都道府県）	北海道
●電話番号	●●●●●●●●
業種	工事店
職種	設備設計

戻る 確認

押してください

登録されたメールアドレスが表示

パスワードを登録してください

(入力例) 東芝 未来

(入力例) とうしば みらい

「会社名」または個人の方はご氏名

任意入力
(できるだけ入力をお願いします)

ブルダウン選択

ブルダウン選択

ブルダウン選択

ご連絡が可能な電話番号の登録

(8)「会員登録お申し込み 会員情報ご確認」画面の内容を確認し、問題なければ【登録】ボタンを押す。

修正する場合は、【戻る】ボタンを押してください。

会員登録お申し込み 登録完了

(9)「会員登録お申し込み 登録完了」です。

引き続き、「保証書発行のお申し込み」を行います。

「2. 保証書発行のお申し込み」へ進んでください。



会員登録申込完了のお知らせ メール

「会員登録」が完了すると、登録されたメールアドレスにお知らせのメールが届きます。



ログインID、パスワードが記載されていますので、管理には十分気を付けてください。

会員登録申込完了のお知らせ



●●●●●●●●@●●●●●●●● 様

この度は「製品保証登録システム」へのご登録、誠にありがとうございます。
製品保証登録システムの会員登録が完了いたしました。
本日より、会員専用の機能とサービスがご利用いただけます。

■ログイン情報

- ・ログインID：
- ・パスワード：

こちらにログインID（メールアドレス）とパスワードが表示されます

■ログインページ

<https://pwrs.tlt.co.jp/Member/Login>

「会員サイト」へログイン

■登録内容の変更

<https://pwrs.tlt.co.jp/EditMember/Input>

- ・パスワードは、定期的に変更いただくことをおすすめします。
- ・ご不明な点、お問い合わせは下記ユーザーサポートページをご確認ください。

■ユーザーサポート

<https://www.tlt.co.jp/tlt/contact/contact.htm>

当社のホームページが表示されます

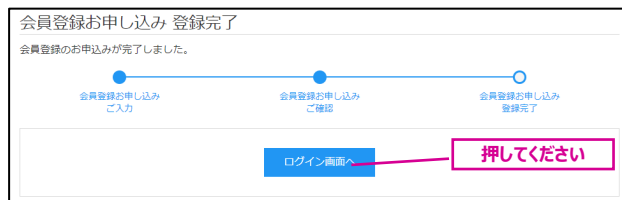
※本メールは、送信専用となっております。返信をいただいても対応いたしかねますのであらかじめご了承ください。

2. 保証書発行のお申し込み

保証書発行のお申し込みは、登録された物件ごとに行います。

会員登録お申し込み 登録完了

- (1) 「会員登録お申し込み 登録完了」の画面が出ている場合は、【ログイン画面へ】ボタンを押す。



ログイン

- (2) 「ログイン」画面から、「メールアドレス(会員ID)」と「パスワード」を入力して、【ログイン】ボタンを押す。

「メールアドレス」と「パスワード」が表示されている場合があります。



メインメニュー

- (3) 「メインメニュー」が開き、「保証メニュー」の【保証書発行お申し込み】ボタンを押す。



保証書発行お申し込み一覧

- (4) 保証書を発行したい「物件」を選択する。

登録ステータスが「保証書未申し込み」のものを選択し、「物件名」の【リンク】を押してください。



保証書発行お申し込み 規約同意

- (5) 保証書発行お申し込み 規約同意画面が開く。

利用規約を最後までお読みいただき、同意される場合は、「利用規約を確認しました」に【チェック】を入れてください。

その後、【同意する】ボタンを押してください。



(6)「保証書発行のお申し込みをされた保証物件の詳細」、「保証対象機器一覧」が表示される。

内容を確認して、「1日の使用時間が20時間以上の場合
は、保証が半分の期間になります。」に同意される場合は、
【確認しました】に【チェック】をいれてください。

その後、【次へ】ボタンを押してください。

⚠ 同意されない場合は、保証書は発行されません。

保証対象機器一覧

「保証対象機器一覧」の【詳細】ボタンを押すと、「保証
対象機器の情報（保証期間、保証年月日、記号、
仕様、形名、数量など）」が表示されます。

保証書発行お申し込み 保証物件 詳細

管理番号	2024110002
年月日	
物件名	
住所	
電気工事	
電気工事TEL	
特約店	
特約店TEL	
営業担当	
営業担当TEL	
技術担当	
技術担当TEL	
登録ステータス	保証書未申込み

こちらに物件の情報が表示されます

お申し込みが完了すると
「保証書申込済み」となります

保証対象機器一覧

	保証対象期間	対象機器数
詳細	5年	3

1日の使用時間が20時間以上の場合、保証が半分の期間になります。（一部の機種を除く）

【詳細】ボタンを押した画面は、
以下を参照してください

☐ 確認しました

同意される場合は
【チェック】してください

次へ

押してください

保証書発行お申し込み 保証対象機器一覧

保証期間	保証開始日 保証終了日	記号	仕様1 / 仕様2 / 形名	数量
5年	2024/12/01 2029/11/30			
5年	2024/12/01 2029/11/30			
5年	2024/12/01 2029/11/30			

こちらに保証対象機器の情報が
表示されます

こちらを押すと元の画面
に戻ります

戻る

保証書発行お申し込み ご確認

(7)「保証書発行お申し込み ご確認」の画面から申込みを行う。

【申込み】ボタンを押してください。

保証書発行お申し込み ご確認

保証書発行お申し込み対象の物件番号及び物件名を確認し、よろしければ「申込み」ボタンを押してください。

保証書発行お申し込み
ご確認

保証書発行お申し込み
完了

物件番号	2024110002
物件名	X Xビルディング新築工事

戻る

申込み

押してください

保証書発行お申し込み 完了

(8)「保証書発行のお申し込み」が完了。

【トップページへ】ボタンを押して
「メインメニューに」戻り、保証書をダウンロードしてください。

保証書発行お申し込み 完了

保証書発行お申し込みが完了しました。

トップページから保証メニューの「保証機器」を選択して保証書をダウンロードしてください。

保証書発行お申し込み
ご入力

保証書発行お申し込み
完了

トップページへ

押してください
【メインメニュー】に戻ります

保証書発行お申し込み 一覧

「保証書発行のお申し込み」が完了しますと、
「保証書発行お申し込み 一覧」の
「登録ステータス」が「保証書申込済み」の表示となります。

保証書発行お申し込み 一覧

保証書未申し込みのものについて、物件名をクリックして保証書発行のお申し込みをください。

新規で保証書発行のお申し込みをする場合は、「新規申し込みはこちら」を押してください

新規申し込みはこちら

登録ステータス	申込日	物件番号 物件名
保証書申込済み	2024/11/22 11:58	2024110002 X Xビルディング新築工事

「登録ステータス」が
「保証書申込済み」の表示に
なります。

戻る

「保証書発行のお申し込み」が完了しますと、
「確認用のメール」が届きます。

製品保証登録システムから保証書が発行されました。



●●●●●●●●●● @●●●●● 様

この度は、製品保証登録システムにお申込みいただき、誠にありがとうございました。

保証書が発行されましたので、ご連絡いたします。

保証書につきましては、メール記載のURLよりログインしていただき、「保証機器」からダウンロードができます。
本サービスを依頼される際は、本保証書とご購入日（お引渡し日）を証明できる書類をご用意ください。

ログインページ

<https://pwrs.tit.co.jp/Member/Login>

こちらの【リンク】からも
【ログイン】できます

※本メールは、送信専用となっております。返信をいただいても対応いたしかねますのであらかじめご了承ください。

3. 保証書のダウンロード

保証メニューの【保証機器】から保証書のダウンロードを行います。
「ログイン画面」が表示された場合は、【ログイン】して進んでください。

メインメニュー

(1) 「メインメニュー」の「保証メニュー」から
【保証機器】ボタンを押す。



保証機器一覧

(2) 保証書をダウンロードしたい物件の
【保証書ダウンロード】ボタンを押す。




保証書

(3) 保証書が表示される。

保証書が表示されますので、保証書の内容を確認してください。

「保証書のデータ(PDF)」を別な場所に保存したい場合は、
マウスの右ボタンをクリックして「保存」を選択してください。



「保証書ダウンロード」までの作業はこれで完了です。

作成された保証書に疑義が生じた場合は、当社の営業担当に連絡をお願いいたします。

4-2. パスワード変更

メインメニュー

- (1) 「メインメニュー」の「共通メニュー」にある【パスワード変更】ボタンを押す。



パスワード変更 ご入力

- (2) 「新パスワード・旧パスワード」をそれぞれ入力する。

入力後、【確認】ボタンを押してください。

パスワード変更 ご入力

パスワードの変更を行います。
パスワードを入力して「確認」ボタンを押してください。

「必須」のマーク●がついている項目には必ずご記入、ご選択ください。

新パスワード ご入力

旧パスワード

新パスワード

新パスワード(確認用)

使用中のパスワードを入力
(現在使用中のパスワードをご記入ください)

新しいパスワードを入力

新しいパスワードを入力

押してください

戻る 確認

パスワード変更 ご確認

- (2) 新パスワードの確認を行い、問題なければ【実行】ボタンを押す。

パスワード変更 ご確認

以下の内容でパスワード変更を行います。
よろしければ「実行」ボタンを押してください。

新パスワード ご入力

新パスワード ご確認

変更完了

新パスワード

パスワードは一部が表示される

押してください

戻る 実行

パスワード変更 完了

- (3) 「パスワードの変更」が完了。

パスワード変更 完了

パスワードの変更が完了しました。

新パスワード ご入力

新パスワード ご確認

変更完了

トップページへ

4-3. パスワードを忘れてしまった場合

ログイン

- (1) 「ログイン画面」の【パスワードをお忘れの方】を押す。

ログイン

メールアドレスとパスワードを入力して「ログイン」ボタンを押してください。

メールアドレス

パスワード

ログイン

パスワードをお忘れの方

新規会員登録申込

ここを押してください

(2) メールアドレス（会員ID）を入力する。

メールアドレス（会員ID）を入力してください。
入力後、【確認】ボタンを押してください。

パスワード再発行URL送信 ご入力

パスワード再発行URLをご案内するメールアドレスを入力し、「確認」ボタンを押してください。
「必須」のマーク●がついている項目には必ずご記入、ご選択ください。

パスワード再発行URL送信 ご入力 パスワード再発行URL送信 ご確認 パスワード再発行URL送信 完了

●メールアドレス

●●●●●@●●●●●

(入力されたメールアドレス宛に、この後の手続きのメールを送信します。半角英数記号76文字以内でご記入ください)

戻る 確認

メールアドレス（会員ID）を入力

押してください

(3) メールアドレスを確認し、【送信】ボタンを押す。

【送信】ボタンを押すと、メールが届きます。

パスワード再発行URL送信 ご確認

以下のメールアドレスへパスワード再発行URLを送信いたします。
よろしければ「送信」ボタンを押してください。

パスワード再発行URL送信 ご入力 パスワード再発行URL送信 ご確認 パスワード再発行URL送信 完了

メールアドレス

●●●●●@●●●●●

戻る 送信

メールアドレス（会員ID）を確認

押してください

(4) 届いたメールから、【パスワード再発行URL】を【クリック】する。

パスワード再発行URLのご案内

●●●●● 様

この度は、製品保証登録システムをお使いいただき、誠にありがとうございます。

パスワードの再発行につきまして、メール記載のURLより再発行手続きを、お願いいたします。

パスワード再発行 URL
<https://pwrs.tif.co.jp/ReissuePassword/Input?token=69c01d69-ab5c-45e1-81bc-1e71aba710f0>

※本メールは、送信専用となっております。返信をいただいても対応いたしかねますのであらかじめご了承ください。

クリックする

(5) 「パスワード再発行 ご入力」の画面が開くので、「新パスワード」を入力する。

入力したら【確認】ボタンを押してください。

パスワード再発行 ご入力

パスワード再発行を行います。
登録しているメールアドレスと新パスワードを入力し、「確認」ボタンを押してください。
「必須」のマーク●がついている項目には必ずご記入、ご選択ください。

パスワード再発行 ご入力 パスワード再発行 ご確認 パスワード再発行 完了

●登録メールアドレス

●●●●●@●●●●●

●新パスワード

●●●●●●●●

製品保証登録システムを使う際に必要なパスワードです。
・ログインID(メールアドレスの@より前のユーザー名)と同じパスワードは設定できません。
・半角大小英字・半角数字を含み、8文字以上のパスワードを設定してください。

●新パスワード(再入力)

●●●●●●●●

製品保証登録システムを使う際に必要なパスワードです。
・ログインID(メールアドレスの@より前のユーザー名)と同じパスワードは設定できません。
・半角大小英字・半角数字を含み、8文字以上のパスワードを設定してください。

確認

パスワードを入力してください

パスワードを再入力（確認用）

押してください

(6) 問題なければ、【実行】ボタンを押す。

パスワード再発行 ご確認

パスワード再発行を行います。
以下の内容で問題なければ「実行」ボタンを押してください。

パスワード再発行
ご入力

パスワード再発行
ご確認

パスワード再発行
完了

メールアドレス

パスワード

パスワードの一部が表示される

戻る

実行

押してください

(7) 「パスワードの再発行」が完了。

ログイン画面からメールアドレス(ID)、パスワードを入力し、【ログイン】できるか確認してください。
ログインできなかった場合は、メールアドレス(ID)を確認し、再度パスワードの再設定を行ってください。

パスワード再発行 完了

パスワード再発行が完了しました。

パスワード再発行
ご入力

パスワード再発行
ご確認

パスワード再発行
完了

ログイン画面へ

5. 退会について

「会員サイト」から退会を希望する場合は、「メインメニュー」から【退会処理】を選択してください。退会されると、登録された保証書は無効となります

(1) 退会を希望される場合は、【退会処理】を選択して押す。

製品保証登録システム

ホーム 保証 共通 ログアウト

会員情報変更
パスワード変更
退会処理

【退会処理】を押してください。

メインメニュー

保証メニュー

保証書発行のお申し込み
保証書発行のお申し込みはこちら

保証検索
保証書のダウンロード、印刷はこちら

共通メニュー

会員情報変更
メールアドレス、登録情報の変更はこちら

パスワード変更
パスワードの変更はこちら

ログアウト

(2) 【退会】ボタンを押して、「退会のお申し込み」が完了。



- 退会後に、退会前のメールアドレスで会員登録することはできませんが、退会前のデータは引き継がれません。
- 退会前のデータを見ることはできません。

会員退会お申込 ご確認

会員退会お申込を行います。この操作は取り消しできません。
よろしければ「退会」ボタンを押してください。

会員退会お申込
ご確認

会員退会お申込
完了

戻る

退会

押す